




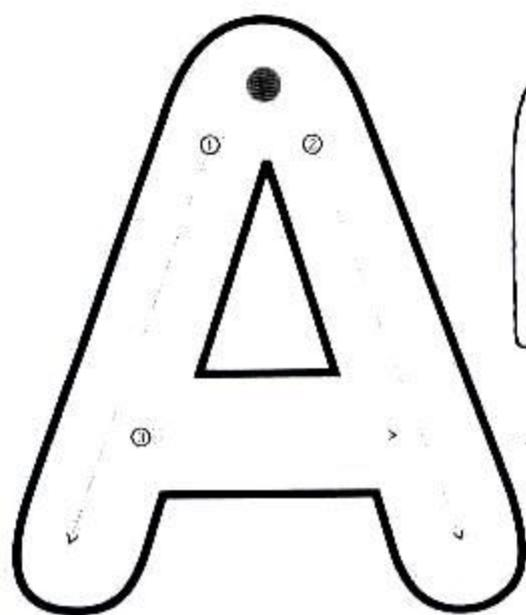
Sally Johnson Sara Inés Gómez Carrillo

LETRAMANÍA 1

la imprenta mayúscula



- RECORRE VARIAS VECES LA LETRA CON TU DEDO ÍNDICE.
- DECÓRALA CON PAPEL GLACÉ TROZADO.



ANA AMASA PAN CADA MAÑANA.


- DELINEA Y COMPLETA CADA RENGLÓN.




• ¡SE VOLARON LAS "A"! VUELVE A COLOCAR CADA UNA EN SU LUGAR.



M _ N Z _ N _

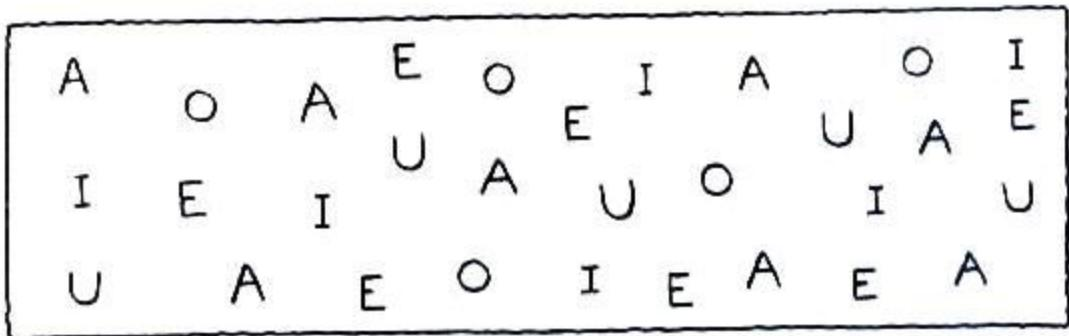


B _ N _ N _





_ N _ N _


• ¡A BUSCAR LAS "A"! REPASA CADA UNA CON COLOR Y RODÉALA CON UN CIRCULO.



• COLOREA LOS OBJETOS CUYOS NOMBRES COMIENZAN CON "A".




- RECORRE VARIAS VECES LA LETRA CON TU DEDO ÍNDICE.
- DECÓRALA CON PAPELITOS DE DISTINTOS COLORES CORTADOS CON TIJERA.

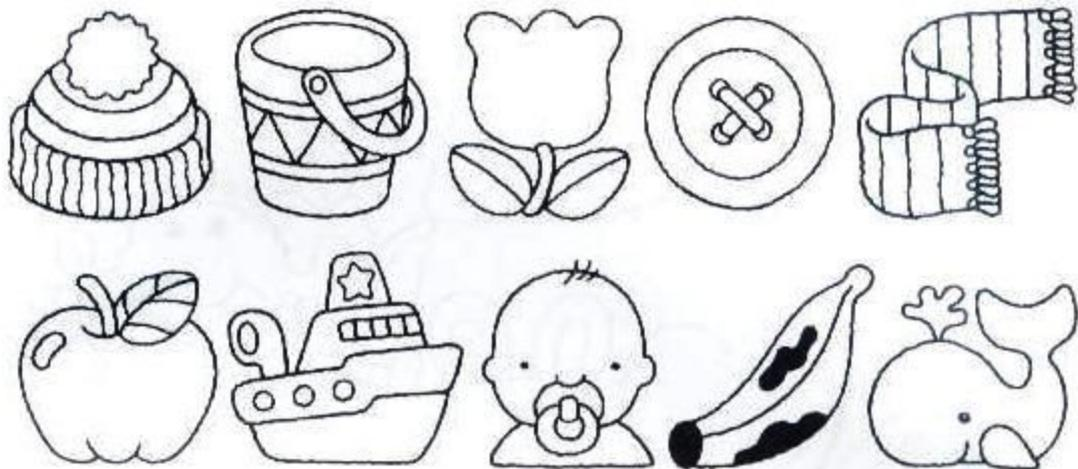


LA BRUJA BETINA BARRE EL BALCÓN
CON SU ESCOBA.


- DELINEA Y COMPLETA CADA RENGLÓN.




- COLOREA LOS OBJETOS CUYOS NOMBRES COMIENZAN CON "B"
- ESCRIBE LA LETRA INICIAL **DEBAJO** DE CADA UNO DE ELLOS.



- ¡EL QUE BUSCA ENCUENTRA! OBSERVA DETENIDAMENTE Y COLOREA TODOS LOS OBJETOS QUE COMIENZAN CON "B".
- TRAZA UNA CRUZ EN CADA CASILLERO POR CADA OBJETO QUE ENCUENTRES.
- ¿CUÁNTOS PUDISTE ENCONTRAR?




- RECORRE VARIAS VECES LA LETRA CON TU DEDO ÍNDICE.
- COLORÉALA SIGUIENDO LA DIRECCIÓN CORRECTA.



COCO, EL COCINERO, CORTA CARNE Y CALABAZA CON SU CUCHILLO.


- DEFINLA Y COMPLETA CADA RENCIÓN.

- COLOREA CADA OBJETO CUYO NOMBRE COMIENZA CON LA LETRA "C".
- ESCRIBE LA LETRA "C" **DEBAJO** DE CADA UNO DE ELLOS.




CARAS CONTENTAS, CARAS CÓMICAS.

- DIBUJA CADA CARA COMO MÁS TE GUSTE.



- RECORRE VARIAS VECES LA LETRA CON TU DEDO ÍNDICE.
- DECÓRALA CON LANA.

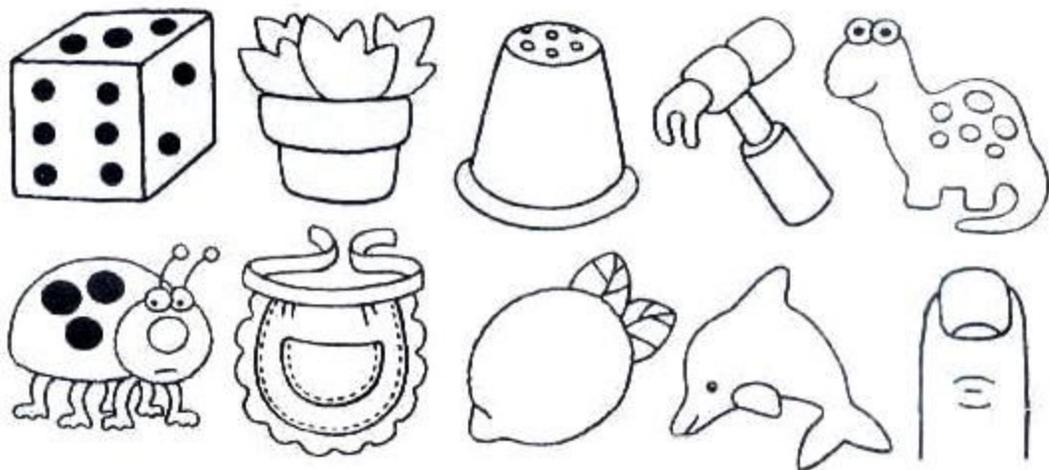


DINO VA AL DENTISTA CON DOLOR DE DIENTES.

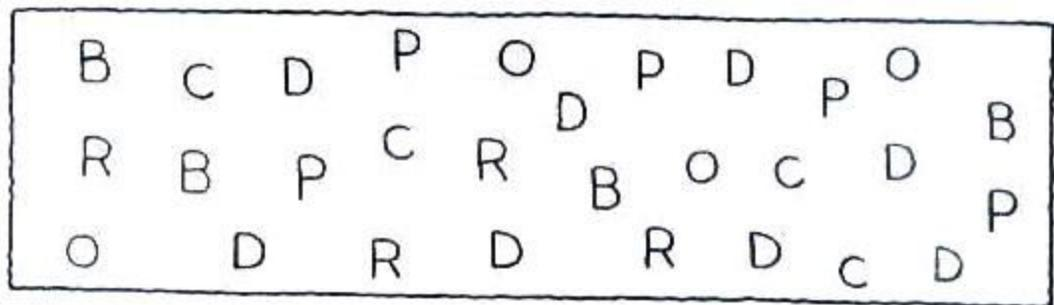
- DELINEA Y COMPLETA CADA RENGLÓN.




- COLOREA LOS OBJETOS CUYOS NOMBRES COMIENZAN CON 'D'.
- ESCRIBE LA LETRA 'D' DENTRO DE CADA UNO DE ELLOS.



- ¡A BUSCAR LAS 'D'! REPASA CADA UNA CON COLOR Y RODÉALA CON UN CÍRCULO.

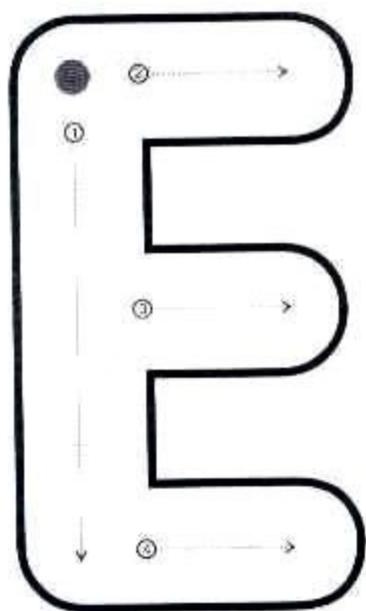


- IMAGÍNA TE EL SONIDO DE LAS CAMPANAS.
- COLOCA LA LETRA 'D' EN CADA ESPACIO Y QUEDARA ESCRITO EL SONIDO DE CADA CAMPANADA.
- REPÍTALO CON TU VOZ: FUERTE, SUAVE, CADA VEZ MÁS FUERTE, CADA VEZ MÁS SUAVE.




¡-ING, -ANG, -ONG!
 ¡-ING, -ANG, -ONG!
 ¡-ING, -ANG, -ONG!

- RECORRE VARIAS VECES LA LETRA CON TU DEDO ÍNDICE.
- DECÓRALA CON PUNTOS DE TODOS LOS COLORES.




ELMER, EL EXTRATERRESTRE, ESPÍA ESTRELLAS EN EL ESPACIO.

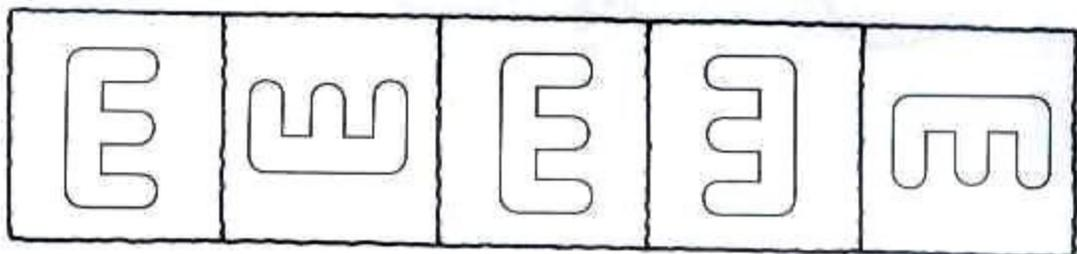
- DELINEA Y COMPLETA CADA RENGLÓN.



- COLOREA LOS OBJETOS CUYOS NOMBRES COMIENZAN CON "E".
- ESCRIBE LA LETRA **A LA DERECHA** DE CADA UNO DE ELLOS.



- COLOREA LAS LETRAS "E" QUE ESTÉN ESCRITAS EN LA POSICIÓN CORRECTA.




- AYUDA AL PERRITO A RODEAR CON COLOR LA LETRA QUE ES IGUAL AL MODELO.

A	M	C	A	V	E
B	D	E	O	B	X
C	S	C	Q	O	D
D	D	Q	F	E	O
E	F	T	H	R	E



- RECORRE VARIAS VECES LA LETRA CON TU DEDO ÍNDICE.
- DECÓRALA CON BRILLANTINA.



FEFA, LA FLORISTA, PONE FLORES
FRESCAS EN EL FLORERO.


- DELINEA Y COMPLETA CADA RENGLÓN.



- COLOREA LOS ELEMENTOS QUE COMIENZAN CON "F".
- ESCRIBE LA LETRA **ARRIBA** DE CADA UNO DE ELLOS.



- REPASA CON UN COLOR DIFERENTE CADA LETRA.
- CON ESE MISMO COLOR UNE LOS PARES DE FICHAS CON UNA LÍNEA.



- RECORRE VARIAS VECES LA LETRA CON TU DEDO ÍNDICE.
- DECÓRALA UTILIZANDO LANA GRUESA.



**GAGO, EL GATO CON GRIPE,
USA GORRO Y GUANTES GRISES.**


- DELINEA Y COMPLETA CADA RENGLÓN.



- COLOREA LOS OBJETOS QUE COMIENZAN CON "G".
- ESCRIBE LA LETRA **A LA IZQUIERDA** DE CADA UNO DE ELLOS.



- COLOREA LAS LETRAS "G" QUE ESTÁN ESCRITAS EN LA POSICIÓN CORRECTA.



- DIBUJA LAS CARAS DE ESTOS GATOS GRACIOSOS.
- REPASA CON COLOR LA LETRA INICIAL DEL NOMBRE DE CADA GATO.



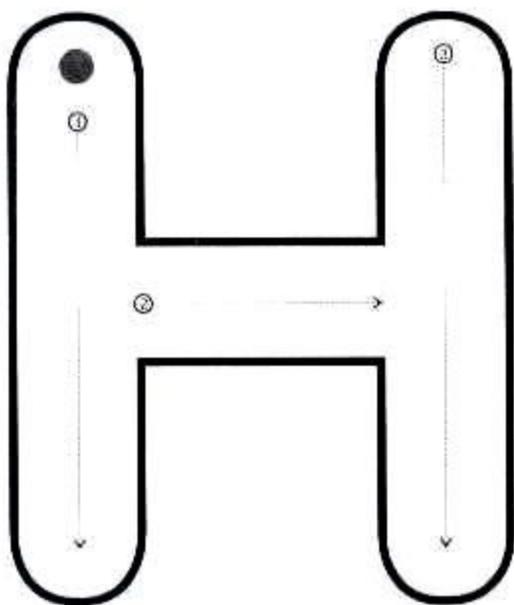
GABI

GASTÓN

GONZALO

GOGUI

- RECORRE VARIAS VECES LA LETRA CON TU DEDO ÍNDICE.
- DECÓRALA COMO MÁS TE GUSTE.




**HILDA, EL HADA, SE HAMACA SOBRE
UNA HOJA DE HORTENSIA.**


- DELINEA Y COMPLETA CADA RENGLÓN.



- REPASA CON COLOR LAS "H".
- COLOREA LOS DIBUJOS.



HUEVO



HILO



HELADO



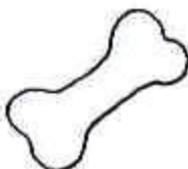
HUELLA




HOJA



HONGO



HUESO



HORMIGA




HOZ




HACHA

- COLOREA LOS GLOBOS QUE TIENEN LA MISMA LETRA CON EL MISMO COLOR.
- ESCRIBE LA LETRA DEL GLOBO QUE SE LE ESCAPÓ AL PAYASO.



- RECORRE VARIAS VECES LA LETRA CON TU DEDO INDICE.
- DECÓRALA CON RAYAS DE DIFERENTES COLORES.





**IRIS, LA IGUANA CON IMPERMEABLE,
INGIERE INSECTOS EN SU ISLA.**

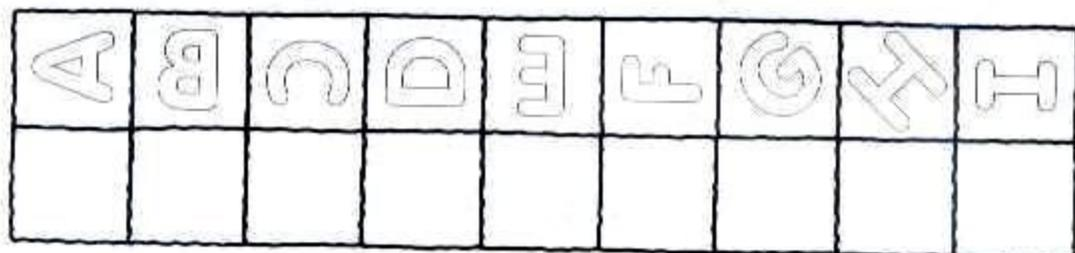
- DELINEA Y COMPLETA CADA RENGLÓN.



- COLOREA LOS OBJETOS QUE COMIENZAN CON "I"
- ESCRIBE LA LETRA "I" **DEBAJO** DE CADA UNO DE ELLOS.



- COLOCA CADA LETRA EN SU POSICIÓN CORRECTA:



- SE ESCAPARON LAS "I" Y LAS "A" COLÓCALAS DONDE CORRESPONDE.



P _ P _



P _ L _



L _ M _



P _ Z Z _

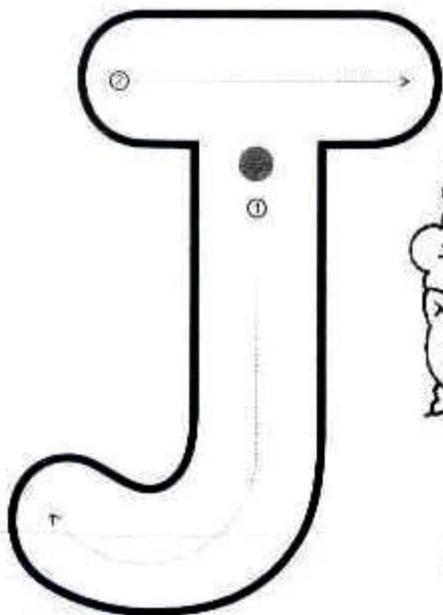


D _




T _ Z _

- RECORRE VARIAS VECES LA LETRA CON TU DEDO ÍNDICE.
- DECÓRALA CON TRES COLORES DIFERENTES ALTERNADOS.



**JUAN JOSÉ JUEGA CON SUS JUGUETES
EN EL JARDÍN.**


- DELINEA Y COMPLETA CADA RENGLÓN.




- COLOREA LOS OBJETOS QUE COMIENZAN CON "J"
- ESCRIBE LA LETRA "J" ARRIBA DE CADA UNO DE ELLOS;



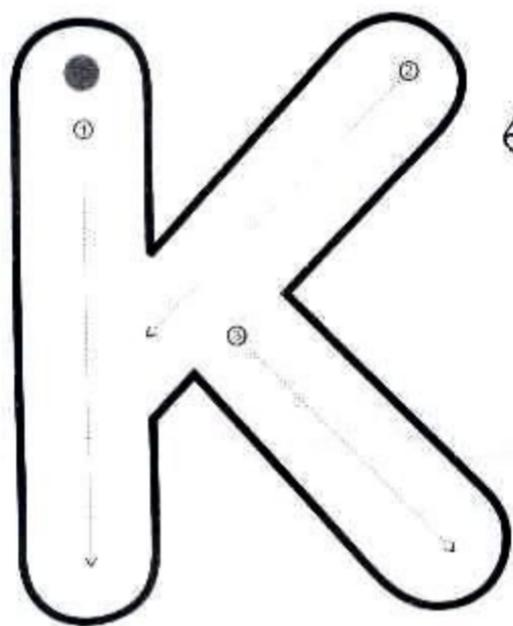
- ¡A BUSCAR LAS "J"! REPASA CADA LETRA CON COLOR Y TRAZA UN GÍRCULO ALREDEDOR.



- ¿CÓMO SE RÍE PAPÁ NOEL? IMITA SUS CARCAJADAS EN VOZ ALTA.
- COMPLETA CON LA LETRA "J" CADA ESPACIO EN BLANCO Y REPITE LAS RISAS COMO QUEDARON ESCRITAS.



- RECORRE VARIAS VECES LA LETRA CON TU DEDO ÍNDICE.
- DECÓRALA CON LÍNEAS DE COLORES.



KIKI, EN KIMONO, VENDE KILOS DE
KIWIS Y KAKIS EN EL KIOSKO.

- DELINEA Y COMPLETA CADA RENGLÓN.



• COMPLETA CADA PALABRA CON LA LETRA INICIAL "K".



_OALA



_ETCHUP



_ILO



_IMONO

BURBUJAS DE LETRAS.

- COLOREA LAS QUE TIENEN LA LETRA "K".
- COLOREA UN CASILLERO POR CADA BURBUJA QUE PINTES.



- RECORRE VARIAS VECES LA LETRA CON TU DEDO ÍNDICE.
- DECÓRALA CON CRUCECITAS DE COLORES.

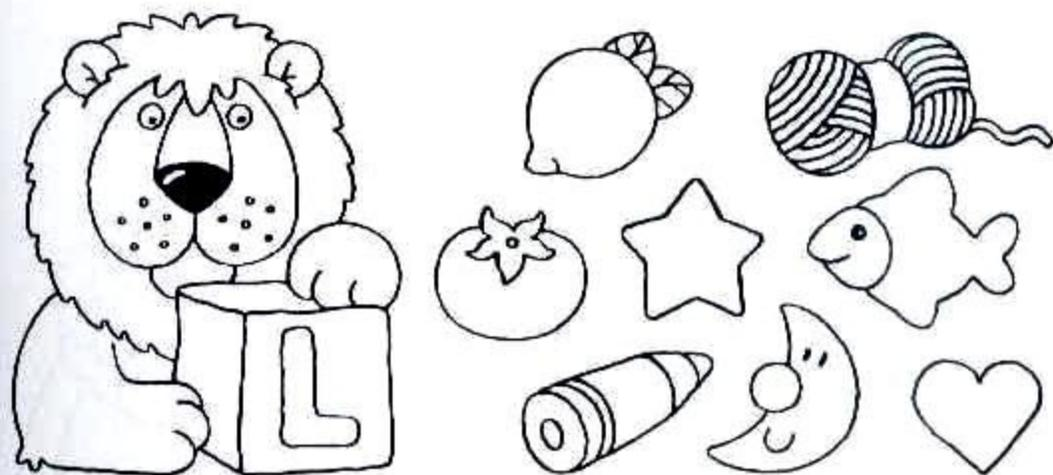


**LA LOBA LUISA Y LOS LOBITOS LEEN
LIBROS A LA LUZ DE LA LUNA.**

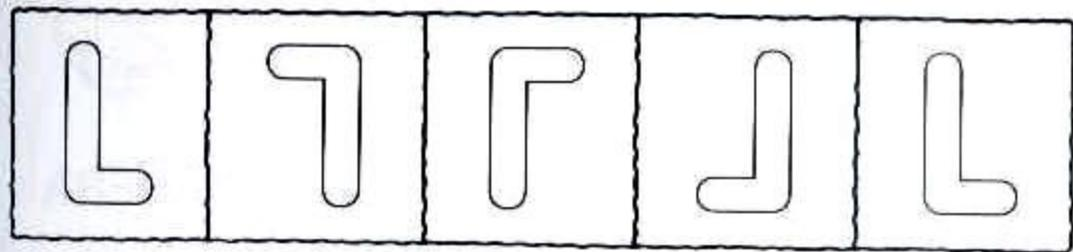
- DELINEA Y COMPLETA CADA RENGLÓN.

Handwriting practice area consisting of several horizontal lines. The top row is a dashed line for tracing. Below it are several solid lines forming empty rectangular boxes for independent practice.

- COLOREA LOS OBJETOS QUE COMIENZAN CON "L" Y QUE EL LEÓN PUEDA PONER EN SU BOLSA DE PALABRAS.




- COLOREA LAS LETRAS "L" QUE ESTÉN ESCRITAS EN LA POSICIÓN CORRECTA.




LOS CHICOS TARAREAN UNA CANCIÓN.

- ESCRIBE LAS SÍLABAS MIENTRAS TÚ TAMBIÉN LAS REPITES.



- RECORRE VARIAS VECES LA LETRA CON TU DEDO ÍNDICE.
- DECÓRALA CON LUNARES DE COLORES.

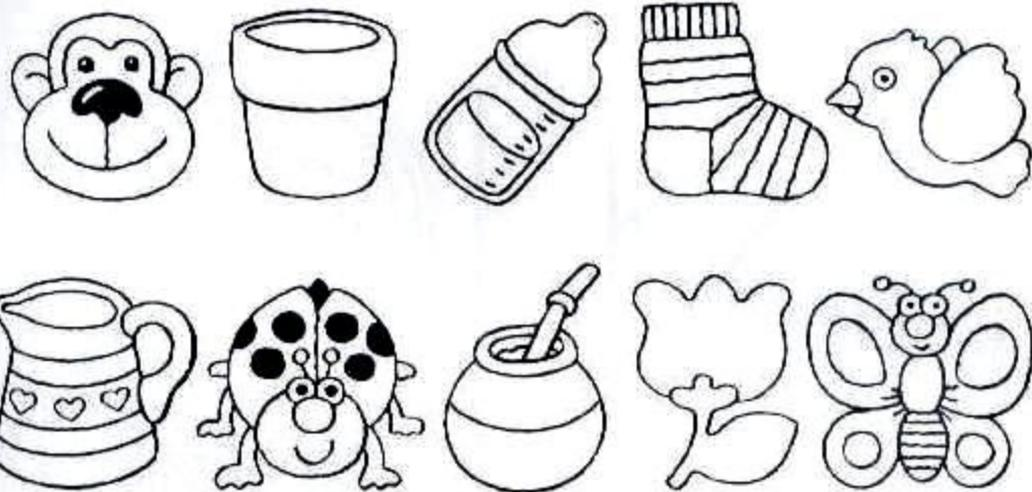


LA MAMÁ MONA LE DA LA MAMADERA
AL MONITO MIMOSO.


- DELINEA Y COMPLETA CADA RENGLÓN.




- COLOREA LOS OBJETOS QUE COMIENZAN CON "M".
- ESCRIBE LA LETRA "M" A LA DERECHA DE CADA UNO DE ELLOS.



- COMPLETA EL DIBUJO COMENZANDO CON LA "A", EN ORDEN ALFABÉTICO, HASTA LA "M".



- RECORRE VARIAS VECES LA LETRA CON TU DEDO ÍNDICE.
- DECÓRALA CON BRILLANTINA.





EN UNA NOCHE DE NUBES NEGRAS, EL
NONO COME NARANJAS Y NUECES
JUGANDO A LOS NAIPES.

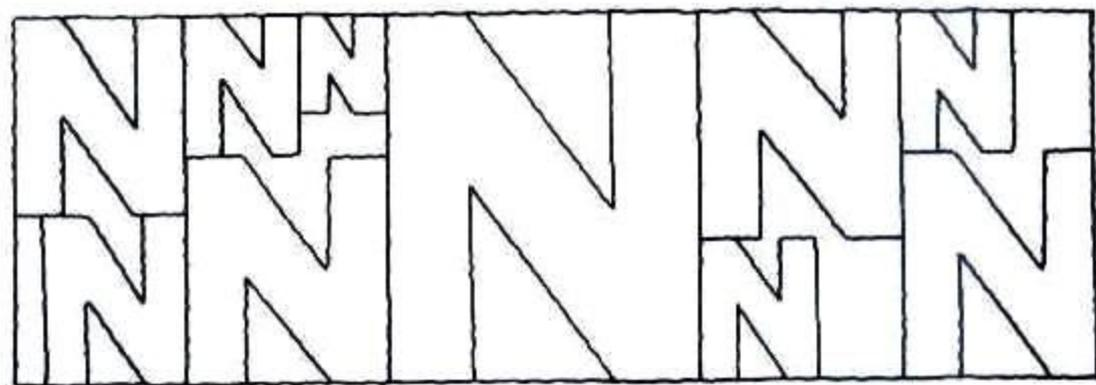
- DELINEA Y COMPLETA CADA RENGLÓN.




- REPITE VARIAS VECES EL NOMBRE DE LAS FIGURAS.
- MARCA CON UNA CRUZ LAS PALABRAS QUE COMIENZAN CON "N".
- COLOREA LAS PALABRAS QUE TERMINAN CON "N".



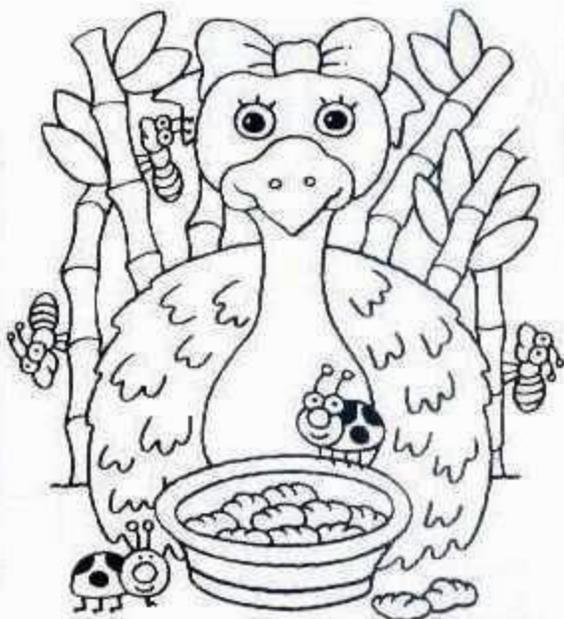
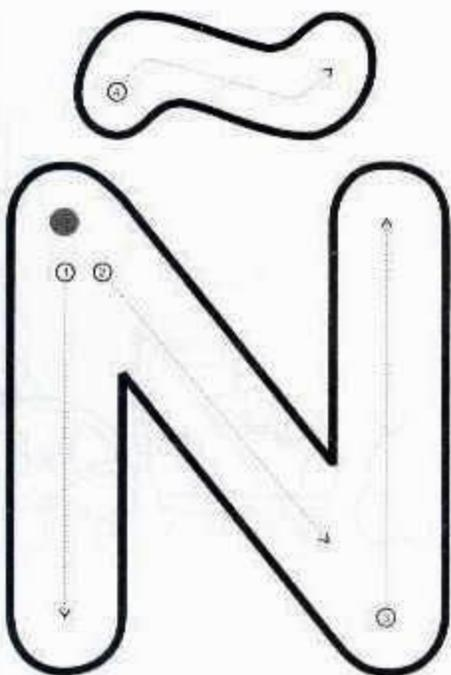
- COLOREA DE DIFERENTES COLORES TODAS LAS "N" QUE ENCUENTRES.



- ESCRIBE LA LETRA INICIAL DE CADA OBJETO EN EL CASILLERO CORRESPONDIENTE. QUEDARÁ FORMADA UNA PALABRA ¿CUÁL ES? COMPLETALA.




- RECORRE VARIAS VECES LA LETRA CON TU DEDO ÍNDICE.
- DECÓRALA CON PAPELITOS DE COLORES CORTADOS CON TIJERA.



ÑATA, LA ÑANDÚ CON MOÑO, COME
ÑOQUIS A LA MAÑANA ENTRE LAS
CAÑAS.

- DELINEA Y COMPLETA CADA RENGLÓN.



• ESCRIBE LA LETRA INICIAL "Ñ" DE CADA FIGURA.



_ANDÚ

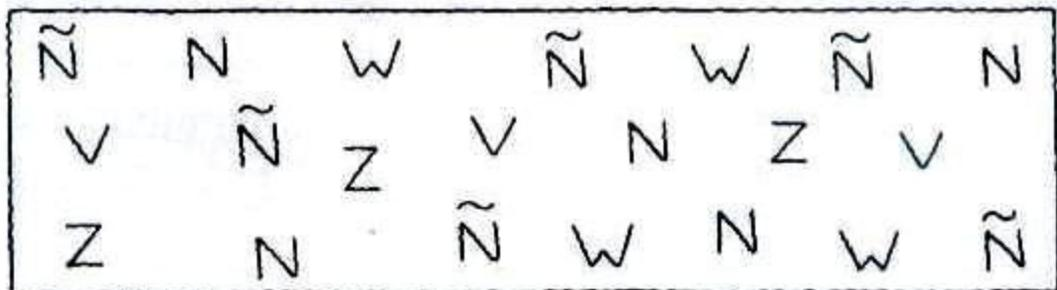


_OQUIS



_ATO

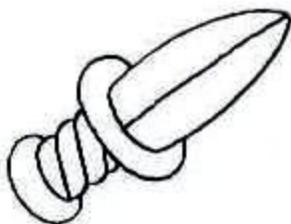
• ¡A BUSCAR LA "Ñ"! REPASA CON COLOR CADA LETRA Y RODÉALA CON UN CÍRCULO.




• COMPLETA LOS ESPACIOS EN BLANCO CON LA LETRA "Ñ".




NI _ O




PU _ AL



U _ A



LE _ A



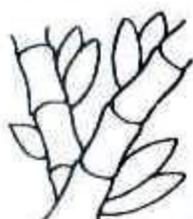
MO _ O



NI _ A

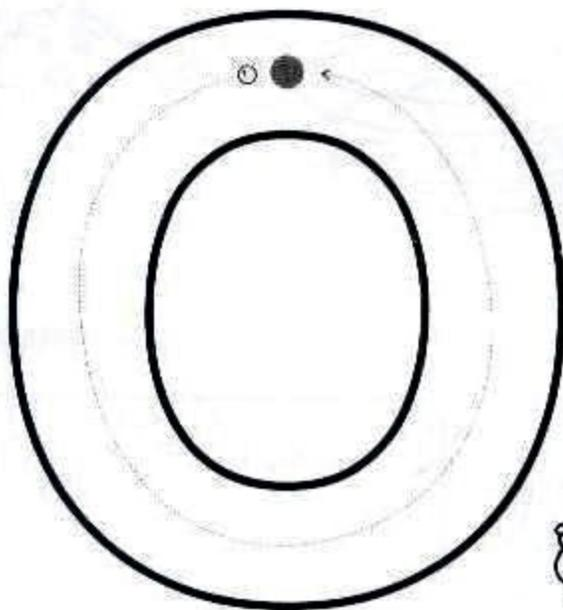


SUE _ O



CA _ A

- RECORRE VARIAS VECES LA LETRA CON TU DEDO ÍNDICE.
- DECÓRALA CON LÍNEAS DE DOS COLORES.

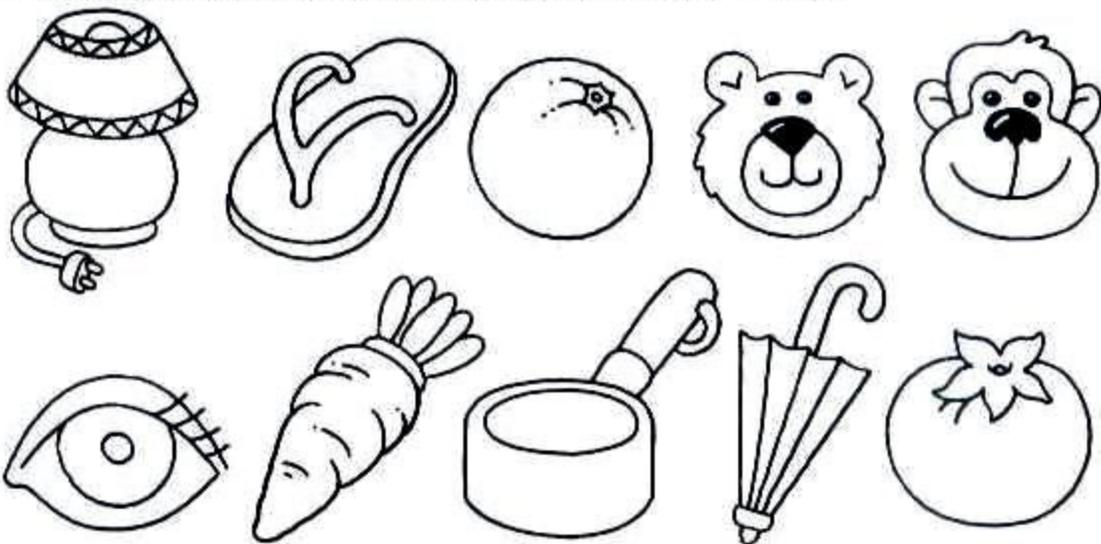


**CHOLO ES UN OSO HOSCO CON
PONCHO, GORRO Y OCHO GLOBOS
ROJOS.**


- DELINEA Y COMPLETA CADA RENGLÓN.



- REPITE EL NOMBRE DE CADA FIGURA EN VOZ ALTA.
- TRAZA UNA **CRUZ AZUL** AL LADO DE LOS OBJETOS CON 'O' INICIAL.
- TRAZA UNA **CRUZ VERDE** AL LADO DE LOS OBJETOS CON 'O' FINAL.



- ¡OH, CUÁNTAS 'O'! COMPLETA LOS NOMBRES DE CADA ANIMAL MIENTRAS LOS REPITES EN VOZ ALTA.




T _ R _



Z _ RR _




_ S _



M _ N _




L _ R _



L _ B _

- RECORRE VARIAS VECES LA LETRA CON TU DEDO ÍNDICE.
- DECÓRALA CON PINTITAS DE COLORES.

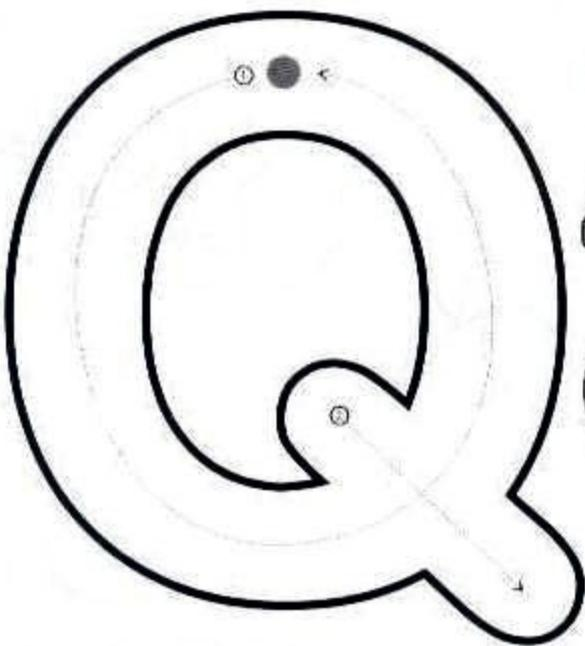


PEPE, EL PINGÜINO, SE PASEA POR EL PARQUE CON UN PEZ EN EL PICO Y UN PARAGUAS CON PINTITAS.

- DELINEA Y COMPLETA CADA RENGLÓN.




- RECORRE VARIAS VECES LA LETRA CON TU DEDO ÍNDICE.
- DECÓRALA COMO MÁS TE GUSTE.




QUIQUE EL QUESERO PONE QUESOS
EN LA QUESERA.

- DELINEA Y COMPLETA CADA RENGLÓN.



- COLOCA LA LETRA "Q" EN CADA CASILLERO.
- RODEA CON UN CÍRCULO DE COLOR LAS SÍLABAS "QUE-QUI".






__UESO

__UESERA

__UINOTO

__UENA




MARI__UITA

PA__UETE

PAN__UE__UE

SO__UETE


- ¡EL RATÓN DEBE LLEGAR AL QUESO RECORRIENDO ESTE LABERINTO DE LETRAS. AYÚDALO REPASANDO CADA LETRA DEL CAMINO CORRECTO CON COLOR, EN ORDEN ALFABÉTICO DE LA "A" HASTA LA "Q".



	A	B	E	F	G	T	U	V	W		
	C						.	X			
K	I	J	H	D	E	F	G	H	Y	Z	
	T		W				I			L	
L	O	S	T	N	M	L	K	J	M	N	O
J				Ñ							
Ñ	R	U	V	O	P	Q					



- RECORRE VARIAS VECES LA LETRA CON TU DEDO ÍNDICE.
- DECÓRALA COMO QUIERAS.


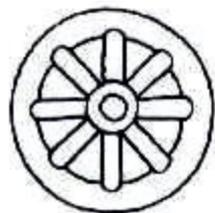



**RAMIRO EL RATÓN Y ROSA LA
RATONCITA ROEN RICAS
REMOLACHAS Y RABANITOS.**

- DELINEA Y COMPLETA CADA RENGLÓN.



- NOMBRA CADA OBJETO EN VOZ ALTA. ESCRIBE LA LETRA "R" **DEBAJO** DE CADA PALABRA QUE COMIENZE CON ELLA:
- COLOREA LOS DIBUJOS.



- ¡EL QUE BUSCA ENCUENTRA! COLOREA LOS OBJETOS QUE COMIENZAN CON "R".



- RECORRE VARIAS VECES LA LETRA CON TU DEDO ÍNDICE.
- DECÓRALA CON LANA DE COLORES.



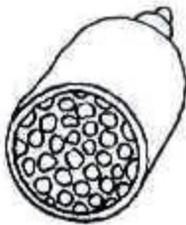


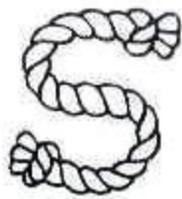



SERAFÍN, CON SOMBRERO, SALIÓ AL SOL A SEMBRAR SEMILLAS DE SANDÍA.


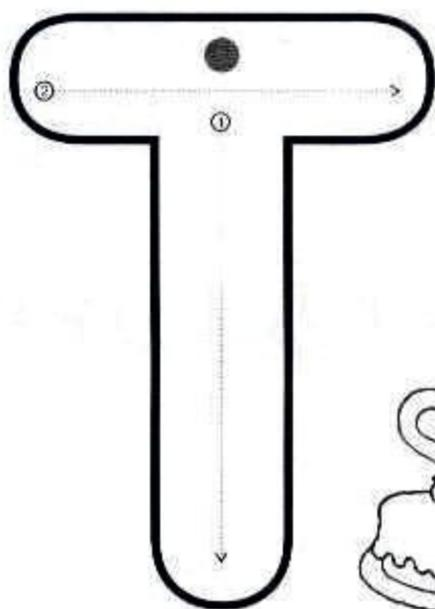
- DELINEA Y COMPLETA CADA RENGLÓN.



- ESCRIBE LA LETRA INICIAL **DEBAJO** DE CADA OBJETO.
- COLOREA LAS QUE COMIENZAN CON LA LETRA "S".




- RECORRE VARIAS VECES LA LETRA CON TU DEDO ÍNDICE.
- DECÓRALA COMO MÁS TE GUSTE.




TOTA, LA TORTUGA CON TURBANTE,
SIRVE EL TÉ DE SU TETERA EN LA TAZA
Y COME TODA LA TORTA.



- DELINEA Y COMPLETA CADA RENGLÓN.



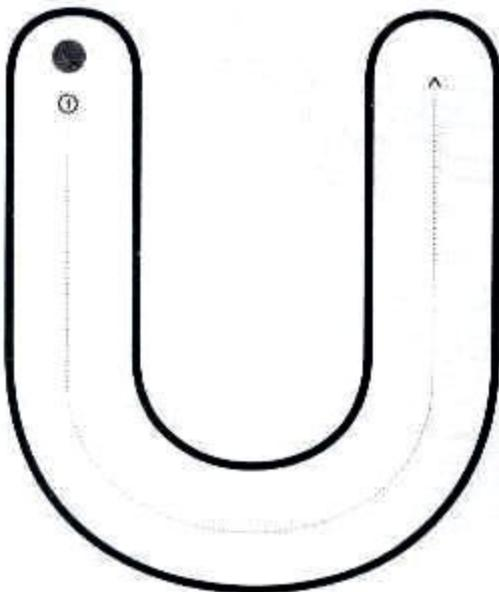
- RODEA CON COLOR LOS OBJETOS QUE COMIENZAN CON "T".
- NOMBRA EN VOZ ALTA CADA OBJETO.
- ESCRIBE DEBAJO LA LETRA INICIAL "T", SEGÚN CORRESPONDA.



- ¡EL QUE BUSCA ENCUENTRA! COLOREA TODOS LOS OBJETOS QUE COMIENZAN CON "T".
- COLOREA UN CASILLERO POR CADA PALABRA QUE ENCUENTRES.




- RECORRE VARIAS VECES LA LETRA CON TU DEDO ÍNDICE.
- COLOREÁLA.




ÚRSULA SUFRE DE URTICARIA POR
COMER UVAS PÚRPURAS UNA A UNA.

- DELINEA Y COMPLETA CADA RENGLÓN.



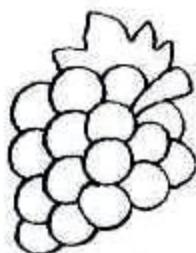
- COLOCA LA LETRA INICIAL 'U' EN CADA RENGLÓN.
- COLOREA LOS DIBUJOS.




__ÑA



__TILES



__VA



__NIFORME

- NOMBRA CADA PALABRA EN VOZ ALTA.
- RODEA CON COLOR LAS LETRAS 'U' EN CADA PALABRA.
- RODEA CON ROJO LA PALABRA QUE COMIENZA CON 'U' Y CON AZUL LA QUE TERMINA CON 'U'.



GUSANO



DURAZNO



OMBÚ




LLUVIA



LUPA



PULPO



CHUPETE



BRUJA



UVA




MUÑECA



AMBULANCIA



LUNA



FRUTILLA

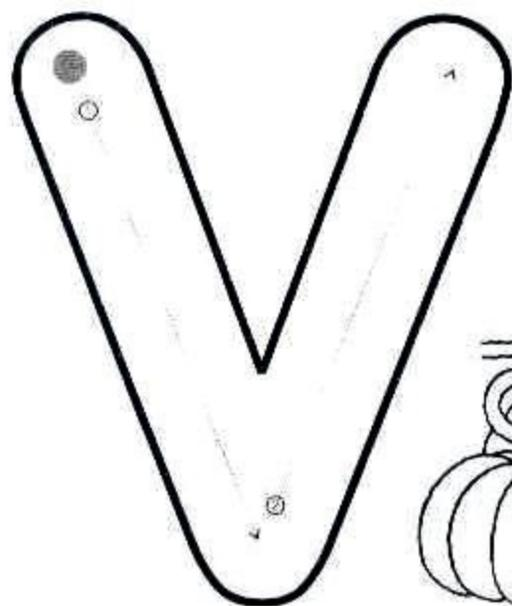


NUBE



YOGUR

- RECORRE VARIAS VECES LA LETRA CON TU DEDO ÍNDICE.
- DECÓRALA CON CÍRCULOS DE TODOS COLORES.



VALENTÍN, EL VERDULERO,
 VESTIDO DE VERDE, VENDE VERDURAS
 LOS VIERNES.


- DELINEA Y COMPLETA CADA RENGLÓN.




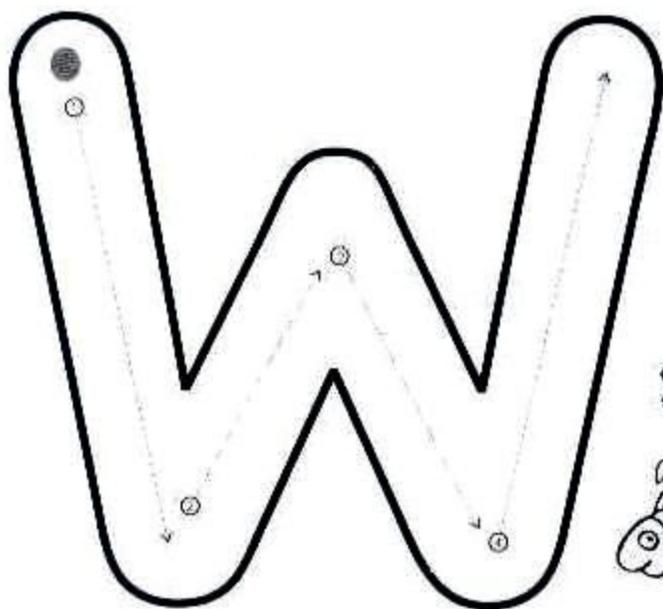
- COLOREA LOS DIBUJOS QUE COMIENZAN CON "V".
- ESCRIBE LA LETRA **A LA IZQUIERDA** DE CADA UNO DE ELLOS.



- COMPLETA EL DIBUJO COMENZANDO POR LA "A" EN ORDEN ALFABÉTICO HASTA LA "V".



- RECORRE VARIAS VECES LA LETRA CON TU DEDO ÍNDICE.
- DECÓRALA CON BRILLANTINA.

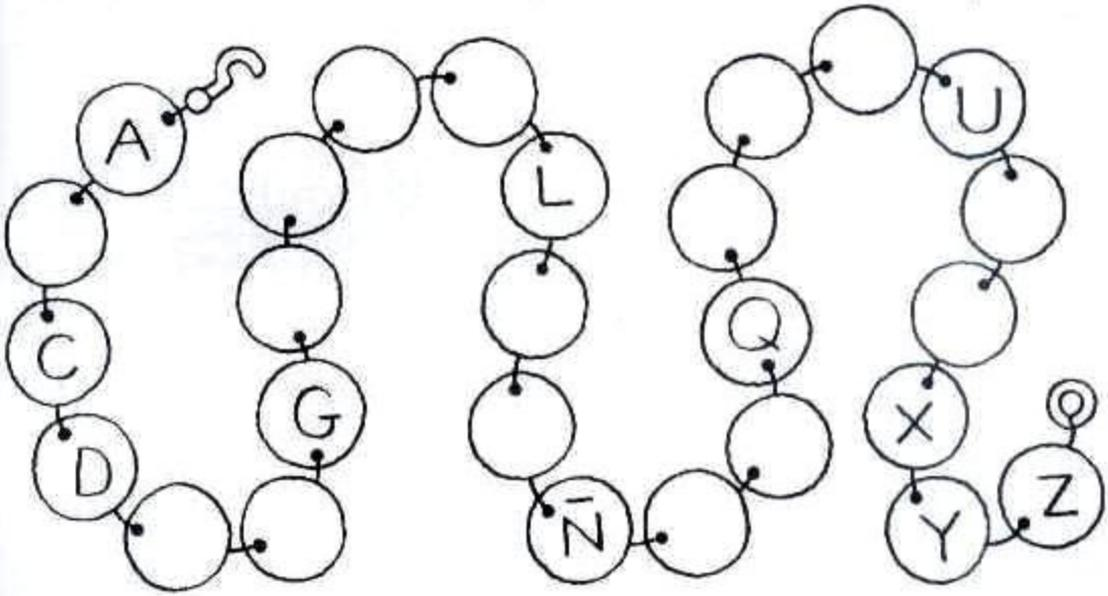


WENCESLAO, WALTER Y WILLIAM
JUEGAN AL WATER-POLO.


- DELINEA Y COMPLETA CADA RENGLÓN.



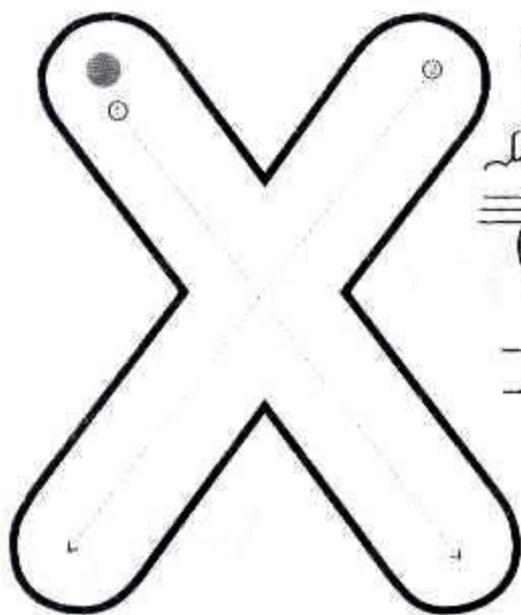
• ESTE ES UN COLLAR DE LETRAS DEL ABECEDARIO. COMPLETA LAS LETRAS QUE FALTAN.



• ¡EL QUE BUSCA ENCUENTRA! RODEA CON COLOR TODAS LAS "W" QUE ENCUENTRES. ESCRIBE UNA "W" EN CADA CASILLERO POR CADA UNA QUE DESCUBRAS.



- RECORRE VARIAS VECES LA LETRA CON TU DEDO ÍNDICE.
- DECÓRALA COMO MÁS TE GUSTE.



FÉLIX, CON SU XILOFÓN Y SU SAXO,
SE EXTRAVIÓ Y BUSCA UN TAXI.

- DELINEA Y COMPLETA CADA RENGLÓN.



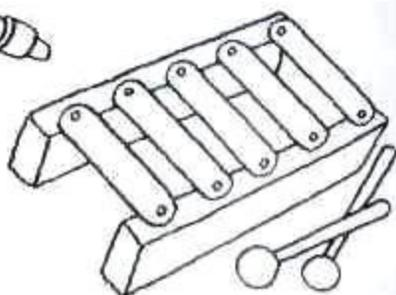
- COMPLETA LOS ESPACIOS CON LA LETRA "X".
- REPITE CADA PALABRA EN VOZ ALTA.
- COLOREA LOS DIBUJOS.



TA _ I



SA _ O



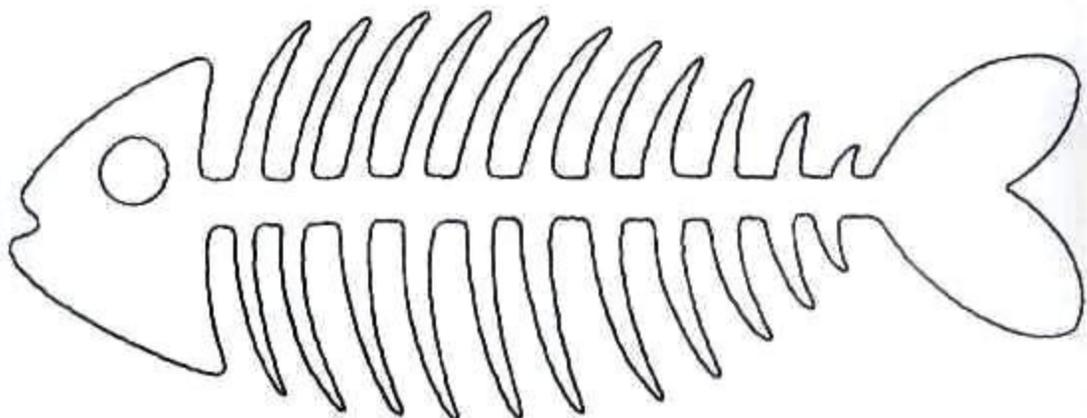
_ ILOFÓN

- AYUDA AL GATO A RODEAR CON COLOR LAS LETRAS IGUALES AL MODELO.

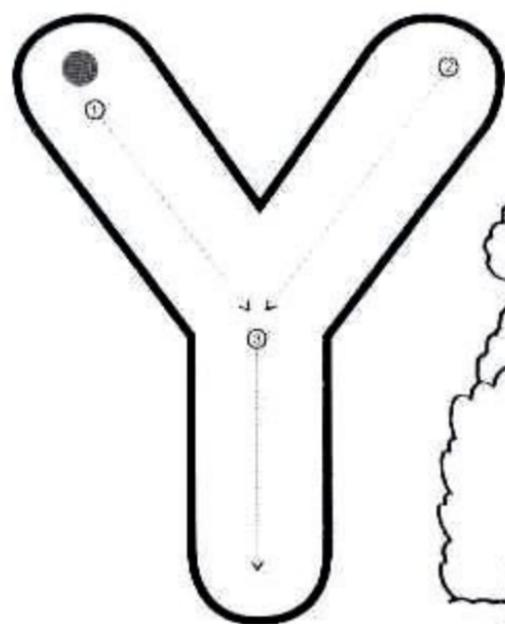
U	B	O	U	V	U
V	M	N	V	A	V
W	M	W	W	M	N
X	C	Y	X	X	F



- A ESTE PEZ LE HAN HECHO RAYOS.
- COLOREA SU ESPINAZO.



- RECORRE VARIAS VECES LA LETRA CON TU DEDO ÍNDICE.
- COLOREÁLA.



YAGO, EL YERBERO, SEPARA LOS YUYOS DE LA YERBA EN EL YERBAL.


- DELINEA Y COMPLETA CADA RENGLÓN.



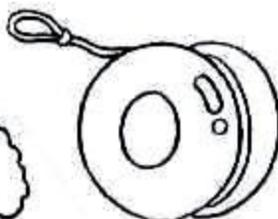
- REPITE CADA PALABRA EN VOZ ALTA.
- COMPLETA LAS PALABRAS CON LA LETRA "Y".



__EGUA




__ERBA




__O__Ó



__OGUR



__ESO



__ATE

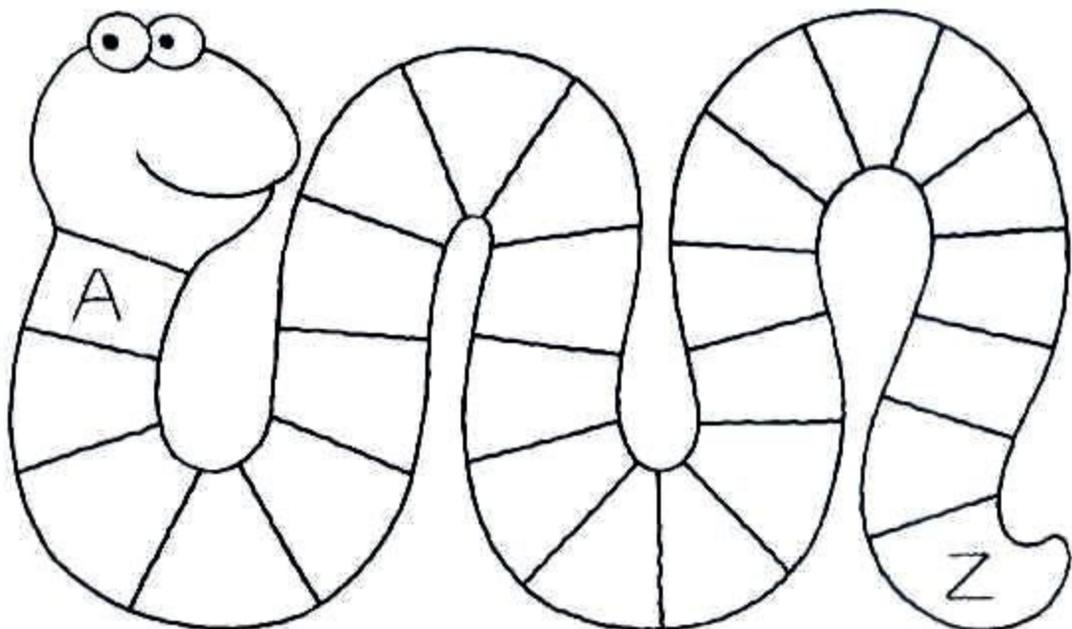


__ELMO

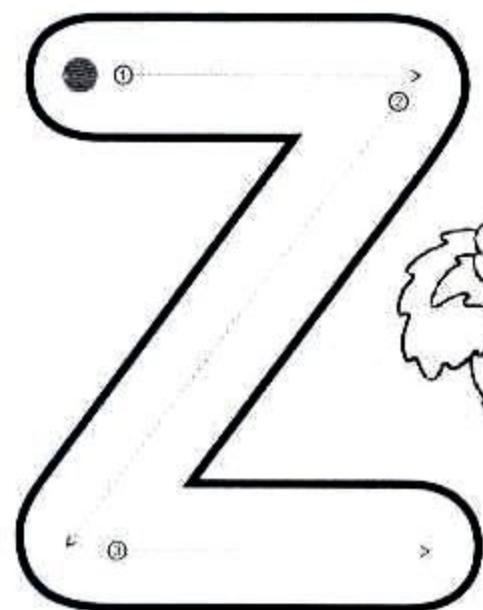


__O

- COMPLETA CADA SEGMENTO DE LA VÍBORA CON LAS LETRAS DE LA "A" A LA "Z".




- RECORRE VARIAS VECES LA LETRA CON TU DEDO ÍNDICE.
- DECÓRALA COMO MÁS TE GUSTE.




ZOILO EL ZORRO Y ZENÓN EL
ZORRINO DANZAN Y ZAPATEAN.

- DELINEA Y COMPLETA CADA RENGLÓN.



- COLOREA LOS OBJETOS QUE COMIENZAN CON "Z".
- ESCRIBE LA "Z" DEBAJO DE CADA UNO DE ELLOS.



EL ZORRO QUIERE COMERSE EL ZAPALLO.

- SEÑALA EL CAMINO CORRECTO EN ORDEN ALFABÉTICO DE LA "A" HASTA LA "Z", REPASANDO CON COLOR CADA LETRA SEÑALADA.



- COMPLETA LOS CASILLEROS CON LA LETRA INICIAL DE CADA OBJETO. USA ESTAS LETRAS PARA FORMAR LA ÚLTIMA PALABRA.

